



Дорогой родитель!

У вас в руках учебник и рабочая тетрадь Academy Stars издательства Macmillan Education. В учебнике – код доступа к Digital Pupil's Book, Pupil's Resource Centre и Pupil's Practice Kit. В рабочей тетради – код доступа к Digital Workbook.

Все цифровые компоненты являются неотъемлемой частью учебной программы курса. Благодаря им ваш ребенок сможет легче и быстрее запоминать новые слова и правильно их произносить, строить грамотно предложения и понимать английскую речь на слух.

Digital Pupil's Book и **Digital Workbook** – цифровые варианты учебника и рабочей тетради с интерактивными упражнениями, встроенными аудио- и видеофайлами. **Pupil's Practice Kit** содержит песни из учебника, интерактивные карточки с озвученными новыми словами, дополнительные интерактивные задания по грамматике, лексике и фонетике. **Pupil's Resource Centre** содержит аудио- и видеофайлы курса. Ваш учитель даст рекомендации, когда и как использовать эти компоненты.

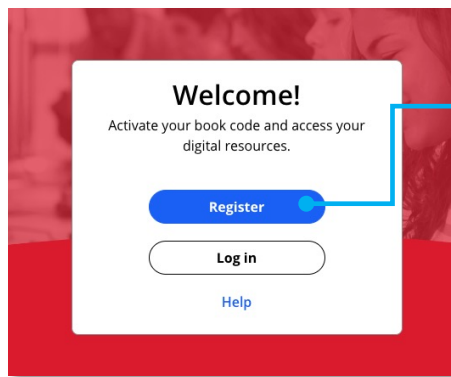
Мы уверены, что с такими цифровыми возможностями домашняя работа и, в целом, изучение английского языка станут для вашего ребенка настоящим увлечением!

Для вашего удобства прилагаем инструкцию, как открыть цифровые компоненты курса Academy Stars.

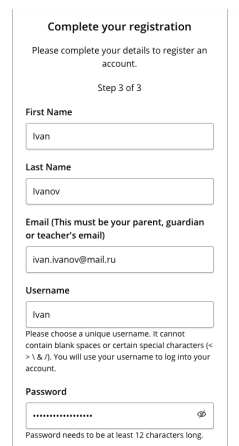
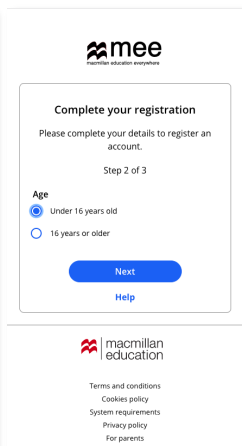
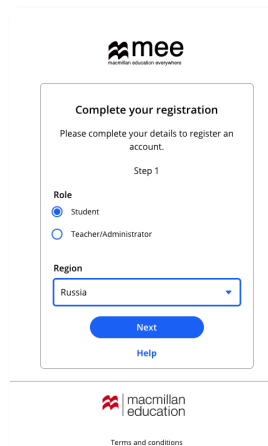
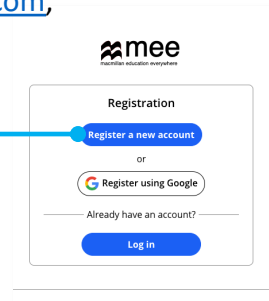
Желаем успехов!

Ваш Macmillan Education





Зайдите на сайт www.macmillaneducationeverywhere.com, выберите **Register**, а затем – **Register a new account**.




Пройдите регистрацию, указав свой электронный адрес. Придумайте логин и пароль.

По электронной почте, указанной при регистрации, вы получите письмо со ссылкой для подтверждения регистрации. Пройдите по ссылке и авторизуйтесь, используя ваш логин и пароль.

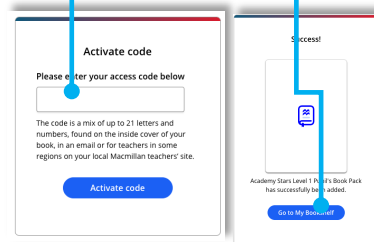
Выберите **Activate code**.




На внутренней стороне обложки учебника сотрите защитную пленку, чтобы увидеть код.



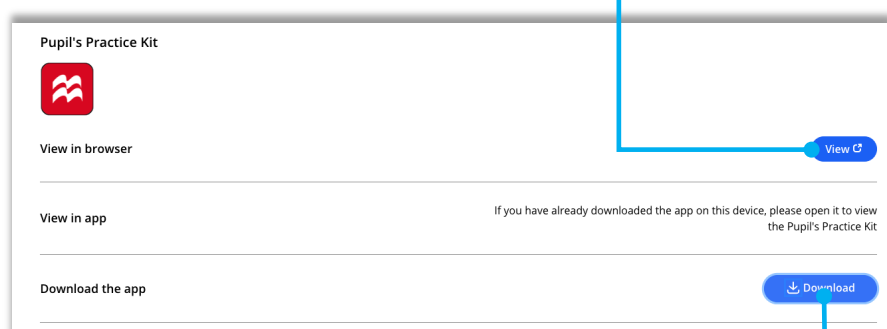
Введите код и нажмите **Activate code**, затем – **Go to my bookshelf**.



Щелкните на обложку курса и выберите нужный компонент, далее нажмите **View**.



Чтобы открыть выбранный компонент в браузере, нажмите **View**.



Чтобы скачать приложение, нажмите **Download**.

На компьютере начнется загрузка установочного файла.

На планшете откроется магазин приложений Google Play или App Store.

После установки откройте приложение и авторизуйтесь, используя ваш логин и пароль.

